

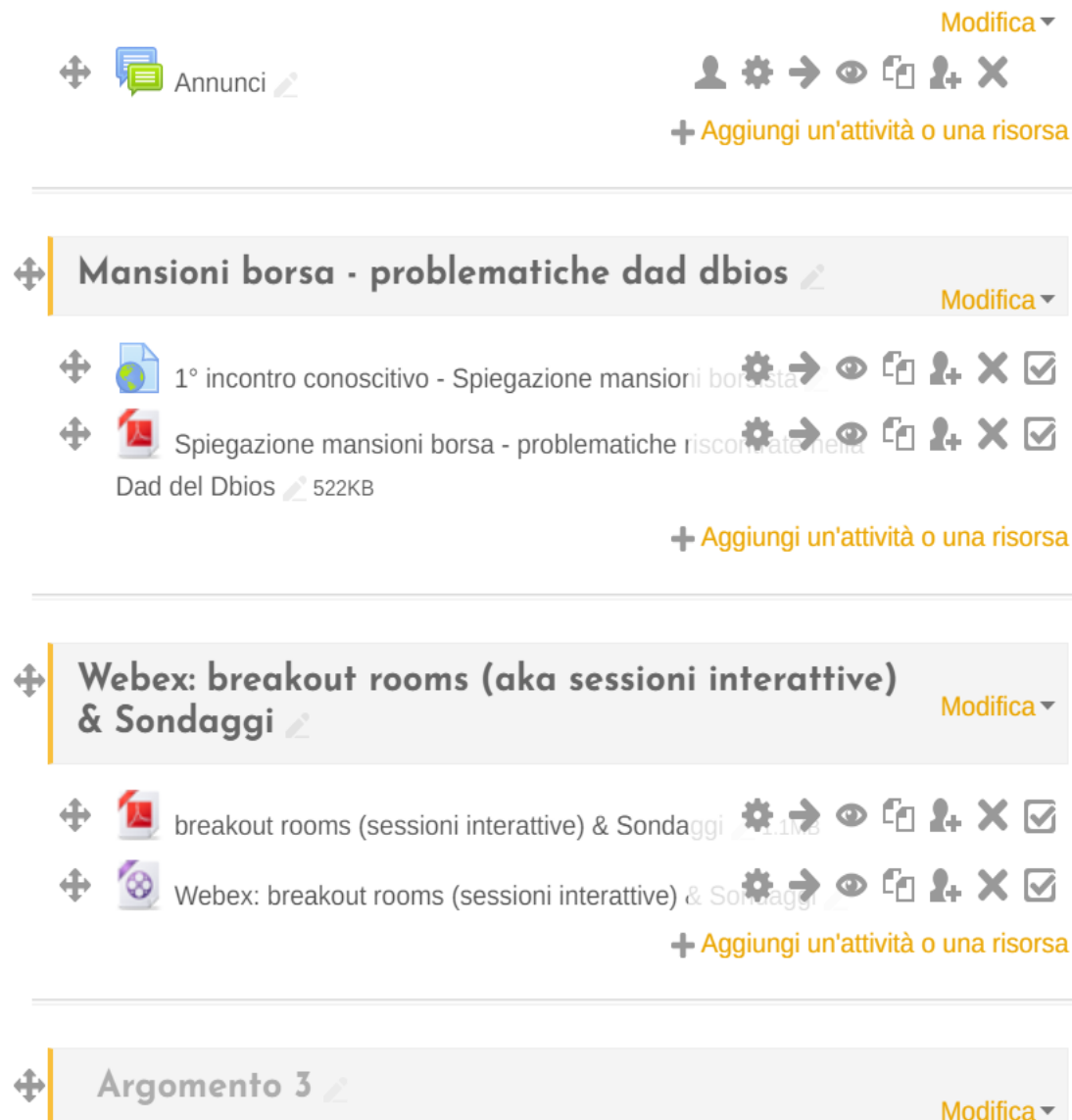
TEST: QUIZ MOODLE



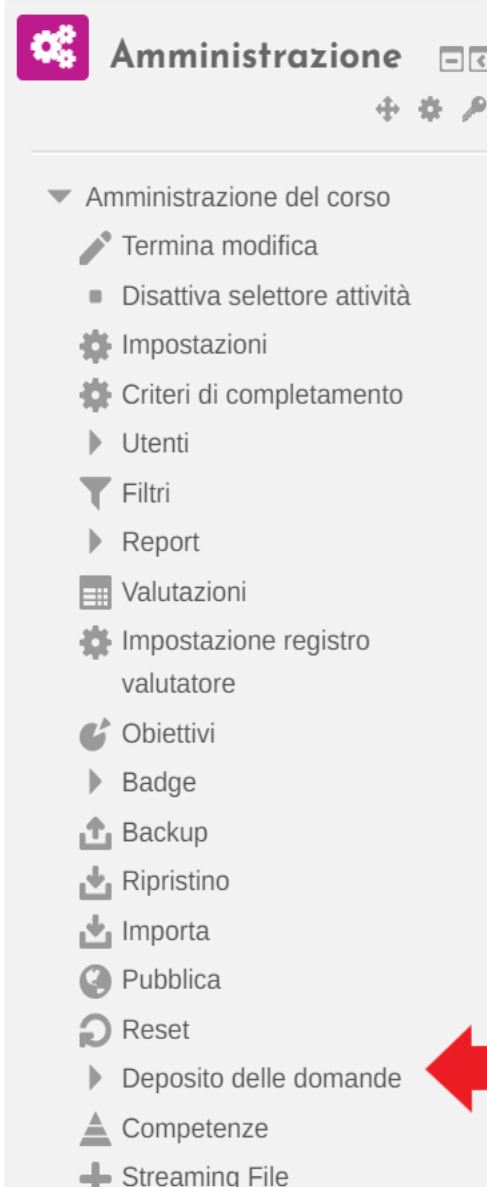
Il deposito delle domande

- Per realizzare i test su MOODLE bisogna ricordarsi di creare, precedentemente, le domande.

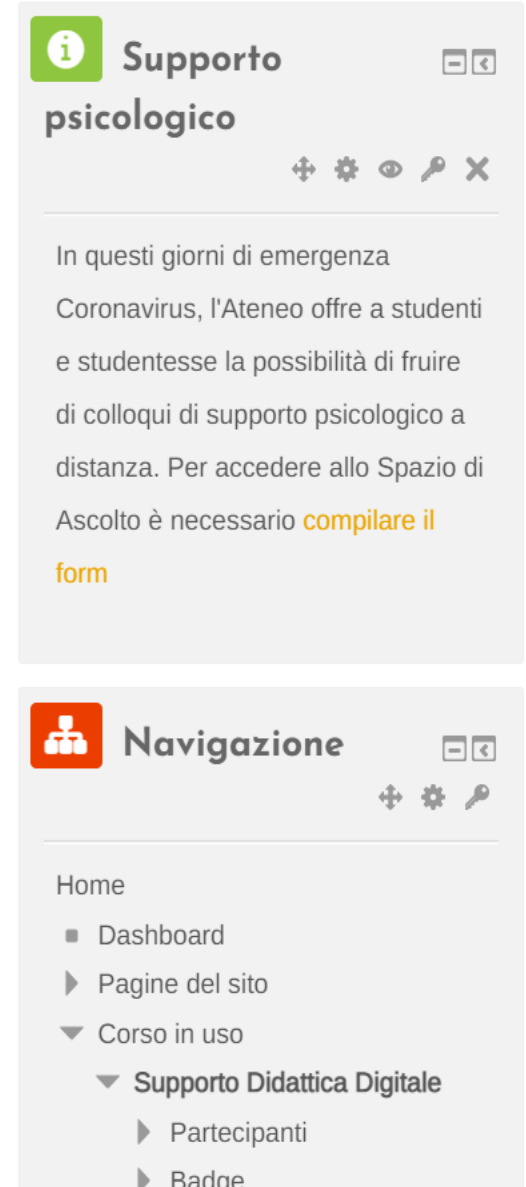
MOODLE: COME ACCEDERE AL DEPOSITO DELLE DOMANDE



The image shows a Moodle course content area. At the top, there is a section for 'Annunci' (Announcements) with a 'Modifica' (Edit) button. Below this, there is a section for 'Mansioni borsa - problematiche dad dbios' with a 'Modifica' button. This section contains two items: '1° incontro conoscitivo - Spiegazione mansioni borsa' and 'Spiegazione mansioni borsa - problematiche riscontrate nella Dad del Dbios' (522KB). Both items have icons for settings, visibility, and other actions. Below this, there is a section for 'Webex: breakout rooms (aka sessioni interattive) & Sondaggi' with a 'Modifica' button. This section contains two items: 'breakout rooms (sessioni interattive) & Sondaggi' and 'Webex: breakout rooms (sessioni interattive) & Sondaggi'. Both items have icons for settings, visibility, and other actions. At the bottom, there is a section for 'Argomento 3' with a 'Modifica' button.



The image shows the Moodle Administration menu. The menu is titled 'Amministrazione' (Administration) and includes a 'Modifica' (Edit) button. The menu items are: 'Amministrazione del corso' (Course Administration), 'Termina modifica' (End modification), 'Disattiva selettore attività' (Disable activity selector), 'Impostazioni' (Settings), 'Criteri di completamento' (Completion criteria), 'Utenti' (Users), 'Filtri' (Filters), 'Report', 'Valutazioni' (Assessments), 'Impostazione registro valutatore' (Assessor record setting), 'Obiettivi' (Objectives), 'Badge', 'Backup', 'Ripristino' (Restore), 'Importa' (Import), 'Pubblica' (Publish), 'Reset', 'Deposito delle domande' (Question bank), 'Competenze' (Competencies), and 'Streaming File'. A red arrow points to the 'Deposito delle domande' item.



The image shows the Moodle Support and Navigation area. The top section is titled 'Supporto psicologico' (Psychological support) and includes a 'Modifica' (Edit) button. The text in this section reads: 'In questi giorni di emergenza Coronavirus, l'Ateneo offre a studenti e studentesse la possibilità di fruire di colloqui di supporto psicologico a distanza. Per accedere allo Spazio di Ascolto è necessario compilare il form'. The bottom section is titled 'Navigazione' (Navigation) and includes a 'Modifica' (Edit) button. The navigation menu items are: 'Home', 'Dashboard', 'Pagine del sito' (Site pages), 'Corso in uso' (Course in use), and 'Supporto Didattica Digitale' (Digital Didactic Support). Under 'Supporto Didattica Digitale', there are items for 'Partecipanti' (Participants) and 'Badge'.



Deposito delle domande

Scegli una categoria:

Default per Supp_DAD (2) ▼

La categoria default per le domande condivise nel contesto 'Supp_DAD'.

☒ Visualizza il corpo del testo della domanda

Opzioni di ricerca ▼

☒ Visualizza anche le domande presenti nelle sotto categorie

☒ Visualizza anche le domande vecchie

Crea una nuova domanda...

☐ **T**
▲ Domanda

Crea da

Nome / Cognome / Data

Ultima modifica di

Nome / Cognome / Data



▼ Cocomero



Terranova Francesca
7 dicembre 2020, 16:02

Terranova Francesca
7 dicembre 2020, 16:02

Un cocomero tondo tondo che voleva essere il più [[1]] del mondo



☰ Colore cavallo



Terranova Francesca
7 dicembre 2020, 15:56

Terranova Francesca
7 dicembre 2020, 15:57

Di che colore è il cavallo bianco di Napoleone?

Con la selezione:

Elimina

Sposta in >>

Default per Supp_DAD (2) ▼



Amministrazione



▼ Amministrazione del corso

Termina modifica

Impostazioni

Criteri di completamento

► Utenti

▼ Filtri

► Report

Valutazioni

Impostazione registro
valutatore

Obiettivi

► Badge

Backup

Ripristino

Importa

Pubblica

Reset

▼ Deposito delle domande

■ Domande

■ Categorie

■ Importa

TIPOLOGIE DI DOMANDE

Scegli una categoria:

Default per Supp_DAD (2)

La categoria default per le domande

☒ Visualizza il corpo del testo d

Opzioni di ricerca ▼

☒ Visualizza anche le domande

☒ Visualizza anche le domande

Crea una nuova domanda...

☐ Domanda

☐ Cocomero

Un cocomero tondo tondo che vole

☐ Colore cavallo

Di che colore è il cavallo bianco di

Con la selezione:

Elimina

Sposta in >>

Scegli un tipo di domanda da aggiungere

DOMANDE

- ☐ Risposta multipla
- ☐ Vero/Falso
- ☐ Risposta breve
- ☐ Numerica
- ☐ OU multiple response
- ☐ All-or-Nothing Multiple Choice
- ☐ Corrispondenza
- ☐ Gapfill
- ☐ Scelta delle parole mancanti
- ☐ Risposte inglobate (Cloze)
- ☐ Ordering
- ☐ Componento

Gli indicatori sono trascinati e rilasciati su un'immagine di sfondo.

Aggiungi

Annulla

▼ Amministrazione del corso

✎ Attiva modifica

⚙ Impostazioni

⚙ Criteri di completamento

▶ Utenti

🔍 Filtri

▶ Report

📊 Valutazioni

⚙ Impostazione registro valutatore

🎯 Obiettivi

▶ Badge

📁 Backup

📥 Ripristino

📥 Importa

🌐 Pubblica

🔄 Reset

▼ Deposito delle domande

■ Domande

■ Categorie

■ Importa

■ Esporta

📁 Competenze

+ Streaming File

Come importare le domande da un altro corso?

Amministrazione corso > Deposito domande > Esporta/Importa

Raccomandazioni Covid

▼ Formato file

- * ☐ Blackboard ?
- ☐ Examview ?
- ☐ Formato Aiken ?
- ☐ Formato Gift ?
- ☐ Formato Moodle XML ?
- ☐ Formato parola mancante ?
- ☐ Formato WebCT ?
- ☐ Risposte inglobate (Cloze) ?

► Generale

▼ Importa le domande da un file

Importa* Scegli un file...

Amministrazione del corso

- Attiva modifica
- Impostazioni
- Criteri di completamento
- Utenti
- Filtri
- Report
- Valutazioni
- Impostazione registro valutatore
- Obiettivi
- Badge
- Backup
- Ripristino
- Importa
- Pubblica
- Reset
- Deposito delle domande
 - Domande
 - Categorie
 - Importa**
 - Esporta
- Competenze
- Streaming File
- Cambia ruolo in ...

Scegliere il formato in base al tipo di domande che sono state create

▼ Formato file

- * ☐ Blackboard ?
- ☐ Examview ?
- ☐ Formato Aiken ?
- ☐ Formato Gift ?
- ☐ Formato Moodle
- ☐ Formato parola
- ☐ Formato WebC
- ☐ Risposte inglob

Formato Gift

Il formato Gift consente l'importazione di domande di vari tipi, risposta multipla, vero-falso, risposta breve, corrispondenza, parola mancante, numerica e componimento.

[Aiuto ulteriore](#)

► Espandi tutto

► Generale

▼ Importa le domande da un file

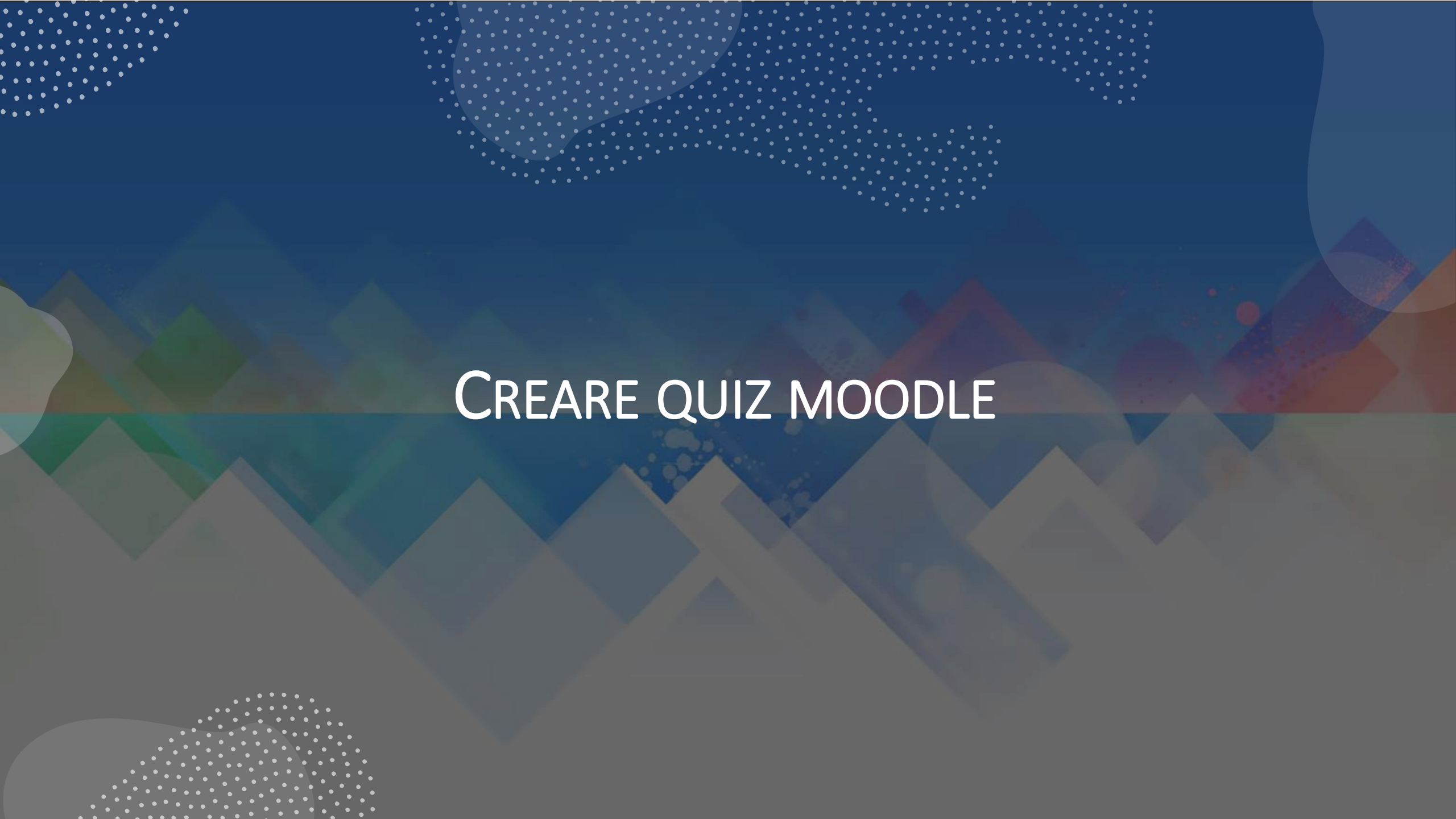
Importa*

Scegli un file...

- ▼ Amministrazione del corso
 - ✎ Attiva modifica
 - ⚙ Impostazioni
 - ⚙ Criteri di completamento
 - Utenti
 - 🔍 Filtri
 - Report
 - 📊 Valutazioni
 - ⚙ Impostazione registro valutatore
 - 🎯 Obiettivi
 - Badge
 - 📁 Backup
 - 📥 Ripristino
 - 📥 Importa
 - 🌐 Pubblica
 - 🔄 Reset
 - ▼ Deposito delle domande
 - Domande
 - Categorie
 - **Importa**
 - Esporta
 - 📈 Competenze
 - + Streaming File
 - Cambia ruolo in ...

Procedimento per importare/esportare domande

- +entrare nel corso che contiene le domande da esportare,
- +cliccare su Esporta, selezionare la tipologia di file e le domande verranno scaricate in un file (probabilmente di txt)
- +entrare nel corso di studio in cui si voglio importare le domande
- +cliccare su importa e a quel punto trascinare il file precedentemente scaricato che verrà conseguentemente caricato.

The background is a complex abstract composition. The top half is a dark blue field with several white dotted patterns of varying densities and shapes. Below this, a series of overlapping, semi-transparent geometric shapes in shades of green, teal, and grey create a layered effect. The bottom half of the image is a solid, muted grey. The text 'CREARE QUIZ MOODLE' is centered horizontally across the middle of the image, spanning the boundary between the blue and grey sections.

CREARE QUIZ MOODLE

Attivare le modifiche

UNIVERSITÀ DEGLI STUDI DI TORINO
ALMA UNIVERSITAS TAURINENSIS

Corsi di studio in Biologia

Francesca Terranova

Dashboard Moodle community UniTO HelpDesk I miei corsi Italiano (it)

Home > Corsi > Altre attività > Supporto Didattica Digitale

Il tuo stato di avanzamento ?

Annunci

Mansioni borsa - problematiche dad dbios

1° incontro conoscitivo - Spiegazione mansioni borsista

Amministrazione

- Amministrazione del corso
 - Attiva modifica
 - Impostazioni
 - Criteri di completamento
 - Utenti
 - Filtri
 - Report

















Supporto psicologico

In questi giorni di emergenza Coronavirus, l'Ateneo offre a studenti e studentesse la possibilità di fruire di colloqui di supporto psicologico a distanza. Per accedere allo Spazio di

Attiva modifica

Cliccare su 'Aggiungi un'attività o una risorsa'

✚ Wooclap, Mentimeter, Kahoot (prima parte su come importare domande su moodle) Modifica

- ✚  Wooclap, Mentimeter, Kahoot (prima parte su come importare domande su moodle) Modifica       
- ✚  Wooclap, Mentimeter, Kahoot (prima parte su come importare domande su moodle) Modifica        1.9MB

[+ Aggiungi un'attività o una risorsa](#)

✚ Argomento 5 Modifica

- ✚  prova kaltura Modifica       
- ✚  Quiz prova gennaio Modifica       

[+ Aggiungi un'attività o una risorsa](#)

✚ Argomento 6 Modifica

[+ Aggiungi un'attività o una risorsa](#)

✚ Argomento 7 Modifica

- ▶ Kaho...ortare domande su moodle)
- ▶ Argomento 5
- ▶ Argomento 6
- ▶ Argomento 7
- ▶ Argomento 8
- Kaltura Media Gallery
- ▶ I miei corsi

Ricerca nei forum Modifica

Vai

[Ricerca avanzata](#) 

Annunci recenti Modifica

[Aggiungi nuovo argomento...](#)



Wooclap, Mentimeter, Kahoot come importare domande su moodle

- Wooclap, Mentimeter, Kahoot (prima importare domande su moodle)
- Wooclap, Mentimeter, Kahoot (prima importare domande su moodle) 1.9MB

Argomento 5

- prova kaltura
- Quiz prova gennaio

Argomento 6

Argomento 7

Aggiungi un'attività o una risorsa

☐ Forum

☐ Glossario

☐ Kaltura Media Assignment

☐ Lezione

☐ Podcast

☐ Prenotazione

☐ Questionario

☒ Quiz

☐ Scelta

☐ Sondaggio

☐ StudentQuiz

☐ Tool esterno

Scegli una risorsa o un'attività per visualizzare l'help associato

Aggiungi

Annulla

- Wooclap, Mentimeter, Kahoot (prima importare domande su moodle)
- Argomento 5
- Argomento 6
- Argomento 7
- Argomento 8
- Kaltura Media Gallery
- I miei corsi

Ricerca nei forum

Vai





Ricerca avanzata


Annunci recenti

Aggiungi nuovo argomento...



(Nessuna news è stata ancora

Pagina del nuovo quiz creato



[Dashboard](#) [Moodle community](#) [UniTO](#) [HelpDesk](#) [I miei corsi](#) [Italiano \(it\)](#) 

[Home](#) > [Corsi](#) > [Altre attività](#) > [Supporto Didattica Digitale](#) > [Aggiungi Quiz a Argomento 5](#)











 **Aggiungi Quiz a Argomento 5** 




[Espandi tutto](#)




▼ Generale

Nome*


Descrizione


 Paragrafo ▼ **B** *I*         


 **Amministrazione**  

▼ Amministrazione del corso

 Termina modifica


 Impostazioni


 Criteri di completamento


▶ Utenti

▼ Filtri


▶ Report


 Valutazioni

 Impostazione registro valutatore

 Obiettivi

▶ Badge

 Backup

 Rinestiro

IMPOSTAZIONI QUIZ MOODLE

▸ Durata

▸ Valutazione

▸ Impaginazione

▸ Comportamento domanda

▸ Opzioni di revisione ⓘ

▸ Aspetto

▸ Ulteriori restrizioni sui tentativi

▸ Feedback complessivo ⓘ

▸ Impostazioni comuni

▸ Condizioni per l'accesso

Cerca

Aggiungi un blocco

Aggiungi...





Home > Corsi > Altre attività > Supporto Didattica Digitale > Argomento 3 > Quiz prova > Impostazioni

Argomento 3: aggiornamento Quiz ?

► Espandi tutto

▼ Generale

Nome*

Quiz prova

Descrizione



Paragrafo ▾

B

I



Amministrazione



▼ Gestione Quiz

- Impostazioni
- Personalizzazioni di gruppo
- Personalizzazioni individuali

⚙ Modifica quiz

🔍 Anteprima

► Risultati

- Ruoli locali
- Autorizzazioni
- Verifica autorizzazioni
- Filtri
- Log
- Backup
- Ripristino

► Recupero delle domande

Come accedere alle impostazioni di un quiz già creato

Raccomandazioni Covid

UNIVERSITÀ DEGLI STUDI DI TORINO
ALMA UNIVERSITAS Taurinensis

Corsi di studio in **Biologia**

Francesca Terranova

Dashboard Moodle community UniTO HelpDesk I miei corsi Italiano (it)

Home > Corsi > Altre attività > Supporto Didattica Digitale

Il tuo stato di avanzamento

Annunci

Mansioni borsa - problematiche dad dbios

1° incontro conoscitivo - Spiegazione mansioni borsista

1

Attiva modifica

Amministrazione

- Amministrazione del corso
 - Attiva modifica
 - Impostazioni
 - Criteri di completamento
 - Utenti
 - Filtri
 - Report

Supporto psicologico

In questi giorni di emergenza Coronavirus, l'Ateneo offre a studenti e studentesse la possibilità di fruire di colloqui di supporto psicologico a distanza. Per accedere allo Spazio di

2

prova kaltura

Quiz prova gennaio

+ Aggiungi un'attività o una risorsa

Vai

Ricerca avanzata

La durata



Bisogna strutturare il test pensando nei minimi dettagli a quanto uno studente che ha studiato potrebbe impiegare a svolgerlo. Mettere una limitazione di tempo calcolata farà sì che lo studente non abbia tempo per andare a cercare altrove le risposte.

Non dare troppo tempo (ma neanche troppo poco -> farebbe andare nel panico lo studente)

Tips!

- + **Impostate il test con un range di tempo maggiore del tempo concesso per il test.**
- + Per esempio: se voglio eseguire un test di 20 minuti, mi conviene aprire il test alle 9:00 e chiuderlo alle 10:15 così da poter gestire eventuali problematiche con gli studenti.

Impostazioni durata

▼ Durata

Apertura ? 7 ▼ dicembre ▼ 2020 ▼ 16 ▼ 53 ▼  ☐ Abilita

Chiusura 7 ▼ dicembre ▼ 2020 ▼ 16 ▼ 53 ▼  ☐ Abilita

Tempo massimo ? 0 minuti ▼ ☐ Abilita

Allo scadere del tempo massimo
? I tentativi aperti saranno inviati automaticamente ▼

Tempo extra per l'invio ? 0 minuti ▼ ☐ Abilita

► Valutazione

► Impaginazione

Cerca

 **Aggiungi un blocco**

Aggiungi... ▼



Come aggiungere una password di accesso

► Aspetto

▼ Ulteriori restrizioni sui tentativi

Password d'accesso ?

☐ Visualizza

Indirizzi di rete abilitati ?

Obbligo attesa tra 1mo e
2ndo tentativo

0

minuti



☐ Abilita



Obbligo attesa tra i
successivi tentativi

0

minuti



☐ Abilita



Livello sicurezza browser ?

Pop-up a schermo intero con sicurezza JavaScript



Impostando "Pop-up a schermo intero con sicurezza Javascript":

- il quiz sarà visualizzato a schermo intero in una finestra pop-up senza interfaccia di navigazione che coprirà tutte le finestre sottostanti
- gli studenti per quanto possibile non potranno usare funzioni come il copia e incolla
- Praticamente tutti i browser hanno Javascript attivato automaticamente. Se qualche studente si ritrova javascript disattivato potrà comunque svolgere il test. -> **Nessuna raccomandazione particolare da fare**

Blocca connessioni
simultanee ☒

► Feedback completo

► Impostazioni con

► Condizioni per l'a

Blocca connessioni simultanee

Se abilitato, gli utenti possono continuare il proprio tentativo solo nella stessa sessione del browser. Qualsiasi tentativo di aprire lo stesso tentativo usando un differente computer, dispositivo o browser sarà bloccato. Questo potrebbe essere utile per essere sicuri che nessuno possa aiutare lo studente aprendo lo stesso quiz da un altro computer.

Risposte e domande in ordine sparso

Bisogna strutturare le domande in maniera casuale, gli studenti dovranno avere tutti test diversi fra loro, domande e risposte disposte in ordine casuale. Per evitare il 'Jonny alla risposta 2 cosa hai messo? A..B..o C?

Es: set di 100 domande e ogni studente deve rispondere a 30 che saranno somministrate in ordine casuale

Come aggiungere domande al test: cliccare su 'Modifica quiz'

Home > Corsi > Altre attività > Supporto Didattica Digitale > Argomento 5 > Quiz prova gennaio

Quiz prova gennaio

Tentativi permessi: 1

Attenzione! È proibito cambiare il dispositivo durante l'esecuzione del quiz. Dopo l'inizio del tentativo qualsiasi connessione al quiz effettuata da un differente computer, dispositivo o browser sarà bloccata. Non chiudere la finestra del browser fino al termine del tentativo, altrimenti non sarai in grado di completarlo.

Questo quiz è aperto dal mercoledì, 20 gennaio 2021, 00:00

Questo quiz chiuderà mercoledì, 20 gennaio 2021, 17:00

Per tentare questo quiz è necessario conoscere la password d'accesso.

Limite di tempo: 5 min.

[Tenta il quiz adesso](#)



Amministrazione



▼ Gestione Quiz

- Impostazioni
- Personalizzazioni di gruppo
- Personalizzazioni individuali
- ⚙ **Modifica quiz**
- 🔍 Anteprima
- ▶ Risultati
- Ruoli locali
- Autorizzazioni
- Verifica autorizzazioni
- Filtri
- Log
- Backup
- Ripristino
- ▶ Deposito delle domande
- ▶ Amministrazione del corso
- ▶ Cambia ruolo in ...



Aggiungi un blocco

Aggiungi...



Come aggiungere domande al test: cliccare su 'Modifica quiz'

Raccomandazioni Covid

Home > Corsi > Altre attività > Supporto Didattica Digitale > Argomento 3 > Quiz prova > Modifica quiz


Modifica quiz: Quiz prova ?

Domande: 1 | Questo quiz è aperto



Voto massimo [Salva](#)

Rimpagina

Totale punti: 1



 ☒ Ordinamento casuale ?

Pagina 1

1   Casuale (Default per Supp_DAD) (Visualizza)

- + una domanda
- + dal deposito domande
- + una domanda casuale

Amministrazione

- ▼ Gestione Quiz
 - Impostazioni
 - Personalizzazioni di gruppo
 - Personalizzazioni individuali
-  **Modifica quiz**
-  Anteprima
- Risultati
- Ruoli locali
- Autorizzazioni
- Verifica autorizzazioni
- Filtri
- Log
- Backup
- Ripristino
- Deposito delle domande
- Amministrazione del corso
- Cambia ruolo in ...
- Amministrazione del sito

Aggiungi un blocco

Aggiungi...

Come disporre le domande in ordine casuale

[Dashboard](#) [Moodle community](#) [UniTO](#) [HelpDesk](#) [I miei corsi](#) [Italiano \(it\)](#)

Home > Corsi > Altre attività > Supporto Didattica Digitale > Argomento 3 > Quiz prova > Modifica quiz

Modifica quiz: Quiz prova ?

Domande: 0 | Questo quiz è aperto

Voto massimo [Salva](#)

[Rimpagina](#) Totale punti: 0

☒ Ordinamento casuale ? [Aggiungi](#)

Amministrazione

- Gestione Quiz
 - Impostazioni
 - Personalizzazioni di gruppo
- Backup
- Ripristino

Aggiungi un blocco

Aggiungi...

Ordinamento casuale

Consente di cambiare in modo casuale l'ordine delle domande presenti nella sezione tutte le volte che si avvia un nuovo tentativo.

L'impostazione è utile per rendere più difficile la condivisione delle risposte tra gli studenti ma renderà anche più difficile il colloquio con gli insegnanti relativo alle domande.

Come disporre le risposte in ordine casuale

Metodo di navigazione ?

Libero



▼ Comportamento domanda

Alternative in ordine casuale

Sì



Comportamento della
domanda

Consenti di riprovare
durante il tentativo

Ogni tentativo parte
dall'ultimo

Alternative in ordine casuale

Abilitando l'impostazione, la sequenza della possibili risposte alternative sarà cambiata in modo casuale ad ogni tentativo da parte dello studente. L'impostazione funzionerà solo se l'analoga impostazione sarà abilitata anche nelle impostazioni delle domande.

[Visualizza meno elementi...](#)

► Opzioni di revisione ?





Impossibilità di navigazione tra le domande

*Questo, assieme al tempo limitato farà sì che lo studente debba
proseguire con le domande senza potervi ritornare e con un
tempo da gestire*

▼ Impaginazione

Salto pagina ?

Ogni domanda

Metodo di navigazione ?

Libero

Libero

Sequenziale



Selezionare 'sequenziale' se volete che lo studente possa andare solo avanti senza poter tornare sulle risposte date precedentemente

► Comportamento domanda

► Opzioni di revisione ?

► Aspetto

► Ulteriori restrizioni sui tentativi

► Feedback complessivo ?

► Impostazioni comuni

► Condizioni per l'accesso



È possibile caricare un video in una domanda di un quiz moodle?

- SI. Quando si crea una domanda spunta questa schermata:

Raccomandazioni Covid

▼ Generale

Categoria

Default per Supp_DAD (3) ▼

Nome della domanda*

Testo della domanda*

Paragrafo ▼

B

I

☰

☷

🔗

🔗

🔗

🖼️

🎬

📄

1

► Espandi tutto

▼ Amministrazione del corso

✎ Termina modifica

⚙ Impostazioni

⚙ Criteri di completamento

► Utenti

🔹 Filtri

► Report

📊 Valutazioni

⚙ Impostazione registro valutatore

🎯 Obiettivi

► Badge

📁 Backup

📥 Ripristino

📥 Importa

🌐 Pubblica

🔄 Reset

▼ Deposito delle domande

2



File picker

File del server

File recenti

File upload

File incorporati

File personali

Google Drive

Big Files

Allegato

Salva con nome

Autore

Tipo di licenza

Scegli file

Nessun file selezionato

Terranova Francesca

Tutti i diritti riservati

Carica questo file



Dashboard

Moodle community ▾

UniTO ▾

HelpDesk ▾

I miei corsi ▾

Italiano (it) ▾



Home > Corsi > Altre attività > Supporto Didattica Digitale > Argomento 3 > Quiz prova

Quiz prova

Attenzione! È proibito cambiare il dispositivo durante l'esecuzione del quiz. Dopo l'inizio del tentativo qualsiasi connessione al quiz effettuata da un differente computer, dispositivo o browser sarà bloccata. Non chiudere la finestra del browser fino al termine del tentativo, altrimenti non sarai in grado di completarlo.

Limite di tempo: 10 min.

Metodo di valutazione: Voto più alto

Tenta il quiz adesso



Amministrazione




▼ Gestione Quiz

▶ Deposito delle domande

▶ Amministrazione del corso


▼ Cambia ruolo in ...


 Ritorna al mio ruolo normale

▶ Amministrazione del sito


Cerca


Come vedere i 'tentativi' del quiz effettuati dagli studenti

 Quiz Moodle, MAple TA e accorgimenti per minimizzare plagio ☐


 Quiz Moodle, MAple TA e accorgimenti per minimizzare plagio 5.2MB ☐


Wooclap, Mentimeter, Kahoot (prima parte su come importare domande su moodle)

 Wooclap, Mentimeter, Kahoot (prima parte su come importare domande su moodle) ☐

 Wooclap, Mentimeter, Kahoot (prima parte su come importare domande su moodle) 1.9MB ☐

Argomento 5

 prova kaltura ☐

 prova risultati ☐

Argomento 6

Amministrazione del sito

Cerca

Mansioni borsa - problematiche dad dbios

Webex: breakout rooms (ak...terattive) & Sondaggi

Quiz Moodle, MAple TA e a...ti per minimizzare plagio

Wooclap, Mentimeter, Kaho...ortare domande su moodle)

Argomento 5


Argomento 6

Argomento 7

Argomento 8

Kaltura Media Gallery

I miei corsi

 Ricerca nei forum

Vai

Ricerca avanzata ?

1

Come vedere i 'tentativi' del quiz effettuati dagli studenti

Raccomandazioni Covid

ALMA UNIVERSITAS
TAURINENSIS





Biologia

Dashboard

Moodle community ▾

UniTO ▾

HelpDesk ▾

I miei corsi ▾

Italiano (it) ▾



Home > Corsi > Altre attività > Supporto Didattica Digitale > Argomento 5 > prova risultati

prova risultati

Tentativi permessi: 1

Attenzione! È proibito cambiare il dispositivo durante l'esecuzione del quiz. Dopo l'inizio del tentativo qualsiasi connessione al quiz effettuata da un differente computer, dispositivo o browser sarà bloccata. Non chiudere la finestra del browser fino al termine del tentativo, altrimenti non sarai in grado di completarlo.

Tentativi: 1

Riepilogo dei tuoi tentativi precedenti

Stato	Revisione
Completato Inviato mercoledì, 13 gennaio 2021, 11:11	Non permesso

Non sono permessi altri tentativi

 **Amministrazione**  

▼ Gestione Quiz

- Impostazioni
- Personalizzazioni di gruppo
- Personalizzazioni individuali

 Modifica quiz

 Anteprima

- Risultati
 - Ruoli locali
 - Autorizzazioni
 - Verifica autorizzazioni
- Filtri
- Log
- Backup
- Ripristino
- Deposito delle domande

Sezione tentativi

Consentito solo un tentativo per utente in questo quiz.

[Reimposta preferenze tabella](#)

Download tabella dati come

Valori separati da virgola (.csv)

Scarica

		Cognome / Nome	Indirizzo email	Stato	Iniziato	Completato	Tempo impiegato	Valutazione/33	D. 1 /11,00	D. 2 /11,00	D. 3 /11,00
<input type="checkbox"/>		Prova Prova Rivedi tentativo	annhyb@gmail.com	Completato	13 gennaio 2021 11:12	13 gennaio 2021 11:13	23 secondi	4	✗ 0,00	✓ 3,67	✗ 0,00
		Media generale						4 (1)	0,00 (1)	3,67 (1)	0,00 (1)

[Seleziona tutto](#) / [Deseleziona tutto](#)

Rivaluta tentativi selezionati

Elimina tentativi selezionati

Numero complessivo di studenti ripartiti per intervallo di valutazione



Risultati: Impostazioni > opzioni di revisione

Aggiungi...

► Comportamento domanda

▼ Opzioni di revisione ⓘ

Durante il tentativo

- ☒ Il tentativo ⓘ
- ☐ Se corretto ⓘ
- ☐ Punteggio ⓘ
- ☐ Feedback specifico ⓘ
- ☐ Feedback generale ⓘ
- ☐ Risposta corretta ⓘ
- ☐ Feedback complessivo ⓘ

Subito dopo il tentativo

- ☐ Il tentativo
- ☐ Se corretto
- ☐ Punteggio
- ☐ Feedback specifico
- ☐ Feedback generale
- ☐ Risposta corretta
- ☐ Feedback complessivo

Dopo, mentre il quiz è ancora aperto

- ☐ Il tentativo
- ☐ Se corretto
- ☐ Punteggio
- ☐ Feedback specifico
- ☐ Feedback generale
- ☐ Risposta corretta
- ☐ Feedback complessivo

Dopo che il quiz è stato chiuso

- ☒ Il tentativo
- ☐ Se corretto
- ☒ Punteggio
- ☐ Feedback specifico
- ☐ Feedback generale
- ☐ Risposta corretta
- ☐ Feedback complessivo

Con queste impostazioni, una volta chiuso il test lo studente potrà vedere il risultato (punteggio) e il suo tentativo

Visualizzazione lato studente

Attenzione! È proibito cambiare il dispositivo durante l'esecuzione del quiz. Dopo l'inizio del tentativo qualsiasi connessione al quiz effettuata da un differente computer, dispositivo o browser sarà bloccata. Non chiudere la finestra del browser fino al termine del tentativo, altrimenti non sarai in grado di completarlo.

Il quiz è stato chiuso il mercoledì, 13 gennaio 2021, 11:39

Metodo di valutazione: Voto più alto

Riepilogo dei tuoi tentativi precedenti

Tentativo	Stato	Punteggio /		Revisione
		3	33	
1	Completato Inviato mercoledì, 13 gennaio 2021, 11:37	1	15	Non permesso

**Il tuo voto finale per questo quiz
è 15/33**

Torna al corso

► Amministrazione del corso

Covid



Sezione tentativi: problema doppio tentativo

Download tabella dati come

Valori separati da virgola (.csv)

Scarica

		Cognome / Nome	Indirizzo email	Stato	Iniziato	Completato	Tempo impiegato	Valutazione/33	D. 1 /11,00	D. 2 /11,00	D. 3 /11,00
<input type="checkbox"/>		Prova Prova Rivedi tentativo	annhyb@gmail.com	Completato	14 gennaio 2021 10:38	14 gennaio 2021 10:39	31 secondi	4	✗ 0,00	✓ 3,67	✗ 0,00
<input checked="" type="checkbox"/>		Prova Prova Rivedi tentativo		In svolgimento	14 gennaio 2021 10:39	-	-	-	-	-	-
		Media generale						4 (1)	0,00 (1)	3,67 (1)	0,00 (1)

Seleziona tutto / Deseleziona tutto

Rivaluta tentativi selezionati

Elimina tentativi selezionati

Numero complessivo di studenti ripartiti per intervallo di valutazione



Creare delle personalizzazioni nel quiz solo per alcuni studenti (per esempio per gli studenti con DSA)

Raccomandazioni Covid

Domande: 3 | Questo quiz è chiuso

Voto massimo Salva

Rimpagina Totale punti: 3

☐ Ordinamento casuale

Pagina 1 Aggiungi

1

Cocomero Un cocomero tondo tondo che voleva es

Pagina 2 Aggiungi

2

Corrispondenza Collega i concetti

Pagina 3 Aggiungi

3

Colore cavallo Di che colore è il cavallo bianco di N

- ▼ Gestione Quiz
 - Impostazioni
 - Personalizzazioni di gruppo
 - Personalizzazioni individuali
- ⚙ Modifica quiz
- 🔍 Anteprima
- ▶ Risultati
- Ruoli locali
- Autorizzazioni
- Verifica autorizzazioni
- Filtri
- Log
- Backup
- Ripristino
- ▶ Deposito delle domande
- ▶ Amministrazione del corso
- ▶ Cambia ruolo in ...
- ▶ Amministrazione del sito

Aggiungi...

Selezionare
'personalizzazioni
individuali' dal
pannello
dell'amministrazione

1

Home > Corsi > Altre attività > Supporto Didattica Digitale > Argomento 5 > Quiz prova gennaio > Personalizzazioni individuali

Quiz prova gennaio

Aggiungi personalizzazione individuale

Amministrazione

- Gestione Quiz
 - Impostazioni

2

Personalizzazione

Personalizzazione per l'utente*

Cerca

- Anfossi Laura, laura.anfossi@unito.it
- Banche Giuliana, giuliana.banche@unito.it
- Barbero Nadia, nadia.barbero@unito.it
- Benati Silvio, silvio.benati@unito.it
- Bertok Carlo, carlo.bertok@unito.it
- Bioletti Lucia, lucia.bioletti@unito.it
- Bo Simona, simona.bo@unito.it
- Boano Rosa, rosa.boano@unito.it**
- Bovolin Patrizia, patrizia.bovin@unito.it
- Brotto Gioele, gioele.brotto@unito.it
- Brustio Paolo Riccardo, paoloriccardo.brustio@unito.it
- Bruzzoniti Maria Concetta, mariaconcetta.bruzzoniti@unito.it

Password d'accesso ? ... ☐ Visualizza

Apertura 20 gennaio 2021 00 00 ☒ Abilita

Chiusura 20 gennaio 2021 09 42 ☒ Abilita

Tempo massimo ? 5 minuti ☒ Abilita

Cerca

- Gestione Quiz
 - Impostazioni
 - Personalizzazioni di gruppo
 - Personalizzazioni individuali
 - Modifica quiz
 - Anteprima
 - Risultati
 - Ruoli locali
 - Autorizzazioni
 - Verifica autorizzazioni
 - Filtri
 - Log
 - Backup
 - Ripristino
 - Deposito delle domande
- Amministrazione del corso
- Cambia ruolo in ...
- Amministrazione del sito

Come dividere in sezioni il quiz

The screenshot displays the quiz management interface. On the left, a sidebar contains the text "Raccomandazioni Covid". The main area shows a quiz titled "Domande: 3 | Questo quiz è chiuso" with a maximum score of 33 and a "Salva" button. Below this, there's a "Rimpagina" button and a "Totale punti: 3" indicator. The quiz is divided into three pages: "Pagina 1" with a question about cucumbers, "Pagina 2" with a question about correspondence, and "Pagina 3" with a question about horse colors. A red arrow points to a context menu that appears when clicking on a question, which includes the option "una nuova intestazione di sezione" (a new section header). Other options in the menu are "una domanda", "dal deposito domande", and "una domanda casuale". On the right, there's a "Gestione Quiz" sidebar with various settings like "Impostazioni", "Personalizzazioni di gruppo", "Personalizzazioni individuali", "Modifica quiz", "Anteprima", "Risultati", "Ruoli locali", "Autorizzazioni", "Verifica autorizzazioni", "Filtri", "Log", "Backup", "Ripristino", and "Deposito delle domande". At the top right, there's an "Aggiungi..." dropdown menu.

Cliccando su '**Una nuova intestazione di sezione**' aggiungeremo una nuova sezione al nostro test. Questo permette di dividere il quiz in diverse sezioni in cui possiamo inserire impostazioni diverse (es. la prima sezione con domande a risposta multipla in cui impostiamo un ordine casuale e la seconda sezione con risposte aperte in cui non impostiamo la casualità. In questo modo durante il tentativo verrà visualizzata sempre prima la sezione 1 e poi la sezione 2.

Dubbi sulle domande ‘Trascina la risposta’

State attenti ai gruppi!!!

Ecco due video molto chiari per la costruzione di domande con il trascinamento del testo.

Trascinamento del testo senza gruppi di parole:
<https://www.youtube.com/watch?v=bSleilwig7Y>

Trascinamento del testo con gruppi di parole:
<https://www.youtube.com/watch?v=VBjUIARuiJc>



Grazie dell'attenzione!

Mi raccomando di AVVISARE sempre gli studenti delle modalità dell'esame. Possono rispondere solo una volta alla domanda senza possibilità di cambiare la risposta?

NO INCOMPRENSIONI! SI CHIAREZZA!

RICORDATEVI DI EFFETTUARE IL SONDAGGIO!

[HTTPS://FORMS.GLE/21xWqR7AHQ3qNLGi6](https://forms.gle/21xWqR7AHQ3qNLGi6)